TRIGO & FARINHAS®

Análises e Previsões de mercado para suas decisões diárias

Textos originais de nossos analistas

ASSINATURAS

contato através de

atendimento@fecorporativa.com.br

Palestras e Cursos

Quer ter uma ideia da tendência dos preços do trigo e das farinhas a curto, médio e longo prazos?

Quer saber todos os detalhes da cadeia de comercialização?

Temos cursos e palestras, assessoria e consultoria específicas para sua empresa. Clique aqui

07 de junho de 2010 Segunda-feira **Nº 551**

1. ANÁLISES DE MERCADO

FARINHAS DE TRIGO

Poucos negócios nesta segunda-feira

Nesta segunda-feira a farinha comum com mais de 1% de cinzas, proveniente do Rio Grande do Sul, mais clara, foi negociada a R$ 26,00 em São Paulo, a prazo, R$ 29,50 em Minas Gerais (400 tons) e R$ 31,00 na Bahia, tudo para 35 dias. A farinha inteira foi negociada R$ 38,00. Farinha para panificação foi negociada a R$ 45,00. Farinha para massa fresca foi negociada a R$ 52,00. Os preços da pré-mistura continuam a R$ 22,00 para a curta e a R$ 24,00 para a longa. Com isto percebe-se que o esperado aumento ainda não aconteceu.

TRIGO NACIONAL

Governo destina R$ 116 bilhões ao Plano Safra, mas ainda não definiu Preço Mínimo

O Plano Safra 2010/11 ofertará financiamentos de R$ 116 bilhões (US$60,7 bilhões) a juros controlados de 6,75% ao ano, previstos para a nova temporada, informou o Ministério da Agricultura nesta segunda-feira. A oferta de recursos para financiamento da agricultura comercial será de 100 bilhões de reais, alta de 8% em relação ao que foi colocado aos produtores no Plano Safra 2009/10. Em relação aos preços mínimos para o trigo e o milho, a informação é que essa questão ainda não foi tratada. "Em princípio todos estão mantidos, até que haja decisões sobre isso", afirmou o secretário de Política Agrícola do ministério, Edilson Guimarães, afirmou que os técnicos não fizeram qualquer proposta para mudança nos preços mínimos. "Os nossos estudos mostram que se deve manter esse preço", disse a jornalistas, observando que se os valores estão descolados do mercado é porque o país está no "auge da safra".

TRIGOS IMPORTADOS

Trigos importados continuam elevados

Apesar do fechamento em baixa de 1% do dólar, da 6ª queda das cotações internacionais, as margens de importação continuam elevadas: o trigo nacional ainda está 20,85% abaixo do preço CIF São Paulo do trigo canadense, 10,47% do trigo duro americano, 21,57% do trigo duro francês e 16,16% do trigo argentino.

Detalhes da abertura das exportações de trigo argentino

Como prometemos na última sexta-feira, passamos a informar os detalhes da reunião da Mesa Nacional de Trigo, que se reuniu em Buenos Aires no último dia 04 de julho. Estavam presentes, além do Ministro da Agricultura, Julián Domingues representantes da Bolsa de Cereais de Buenos Aires, da Bolsa de Comércio de Rosário, da AFA - Agricultores Federados Argentinos, da FAIM - Federação Argentina da Indústria Moageira, da FAIPA - Federação Argentina da Indústria de Pão e Afins e empresas membro da ARGENTRIGO - Associação Argentina de Trigo. O ministro anunciou a liberação das primeiras 3 milhões de toneladas de trigo para a safra 2010/11, baseado em uma estimativa de produção de 12 milhões de toneladas. “Se a produção superar os 12 milhões, prosseguiu o ministro, provavelmente poderemos completar a liberação de até 6 milhões de toneladas”. O presidente da Bolsa de Comercio de Rosário afirmou que “este é um passo importante, porque permite que toda a cadeia vá tomando posição para a futura colheita”. A demanda interna de trigo na Argentina involuiu de 5,65 milhões de toneladas na safra 2007/08, para 5,33 milhões de toneladas na safra 2008/08 e 4,98 milhões de toneladas na safra 2009/10. Considerando-se, porém, a safra cheia de 2007/08 e uma produção de 12 milhões de toneladas, é possível que o país possa realmente exportar algo entre 4,5 e 6 milhões de toneladas na safa 2010/11, o que garantiria a maior parte do que o Brasil necessitaria para complementar a sua demanda.

CÂMBIOS

REAL/DOLAR

Dólar sobe 1% e fecha em R$ 1,878 nesta segunda-feira

A cotação do dólar comercial fechou esta segunda-feira em alta de 1,02%, a R$ 1,878 na venda. O Banco Central (BC) voltou a compra de dólares no mercado à vista de câmbio. Ao longo do dia, os investidores acompanharam os desdobramentos da crise na Europa. Na última sexta-feira, o governo da Hungria admitiu que o país pode vir a ser a próxima Grécia, mas destacou que está pronto para agir e evitar que isso aconteça. As principais Bolsas europeias registraram queda, influenciadas pelos problemas na Hungria e pela queda da BP em meio aos esforços para conter o vazamento de óleo no golfo do México. A Bolsa de Atenas perdeu 5,45%. Também refletindo as declarações do governo húngaro, as Bolsas asiáticas desabaram. No Japão, o índice recuou 3,84%, a maior queda do ano. No Brasil, o mercado reduziu ligeiramente a estimativa para a inflação oficial neste ano. A projeção para o IPCA (Índice de Preços ao Consumidor Amplo) em 2010 está em 5,64% contra 5,67% previstos na semana anterior.

REAL/PESO

Real novamente desvalorizado

A relação real/peso indicou que nesta segunda-feira foram necessários mais reais para comprar o mesmo peso: R$ 0,4794/peso, contra R$ 0,4763 do fechamento anterior, R$ 0,4653 de uma semana trás e R$ 0,4720 de um mês atrás. Esta desvalorização, porém, foi de apenas 0,65%, contra a desvalorização de 1% do real frente ao dólar.

PESO/DOLAR

Demanda por dólar pressiona cotação

A semana começou com cotação estável na relação peso/dólar, com a moeda norteamericana cotada a $3,915 para compra re $ 3,945 para venda e ações do Banco Central para manter a cotação dentro dos rígidos parâmetros estipulados anteriormente. Contudo, nota-se uma crescente demanda por dólares por parte das casas matrizes dos bancos para cobrir eventuais desequilíbrios dos mercados estrangeiros. O euro caiu para $ 4,60 comprador e $ 4,73 vendedor.

2. TRIGOS DO MERCOSUL

TRIGO ARGENTINO - TENDÊNCIAS DAS COTAÇÕES

1. BOLSA DE CEREALES, Buenos Aires, Pesos argentinos por tonelada, nas localidades indicadas, atual	
1.1. Condição Câmara	nc
1.2. Artigo 12	nc
1.3. Artigo 12, pH 75	nc
1.4. Artigo 12, pH 76	nc
1.5. Artigo 12, pH 77	nc
1.6. 30% glúten, W300, pH 75	nc
1.7. 30% glúten, W300, pH 76	$740 Avellaneda / $730 Navarro
1.8. 30% glúten, W300, pH 77	nc
1.9. 28% glúten, W280, pH 75	nc
1.10. 28% glúten, W280, pH 76	$710 Avellaneda
1.11. 28% glúten, W280, pH 77	$680 Cabred
1.12. 26% glúten, pH 75	nc
1.13. 26% glúten, pH 76	$640 Navarro
1.14. 26% glúten, pH 77	$650 Cabred
1.18. 24% glúten, pH 75	nc
1.19. 24% glúten, pH 76	nc
1.20. 24% glúten, pH 77	nc
1.21. Exportadores	$639 Bahia Blanca / Necochea / US$130 (dez/jan) Gral. Lagos / Lima

2. MERCADO A TERMO, US$/ton	Atual	Anterior	%	1 Sem	%	1 mês	%
2.1. Disponível	154,50	154,00	0,32	154,00	0,32	150,00	3,00
2.3. Junho	154,50	154,00	0,32	154,00	0,32	150,50	2,66
2.3. Julho	155,50	155,50	0,00	159,00	-2,20	nc	0,00
2.4. Agosto/10	157,50	156,00	0,96	159,00	-0,94	150,50	4,65
2.4. Setembro/10	159,80	159,00	0,50	160,50	-0,44	nc	0,00
2.5.Outubro/10	160,50	160,00	0,31	11,50	1295,65	156,00	2,88
2.5. Janeiro/11	142,50	142,50	0,00	144,50	-1,38	nc	0,00
2.6. Março/11	147,50	147,50	0,00	148,50	-0,67	140,50	4,98
2.7. Julho/11	152,50	152,50	0,00	152,00	0,33	145,50	4,81
2.8. Setembro/11	154,00	154,00	0,00	154,50	-0,32	149,50	3,01
3. Preços FOB, US$/ton							
3.1. Mercado	250,00	250,00	0,00	250,00	0,00	250,00	0,00
3.2. MAGPyA	227,00	227,00	0,00	227,00	0,00	227,00	0,00

4. Cálculo do FAS Teórico para exportação de trigo								
Portos	MAGPyA	Up River			Pto Sur	Uruguai		Paraguai
Data de Embarque	Spot	0	Jul	Dez	Jul	Jul	Feed	Mai
FOB, US$, comprador	227,00			192,00	243,00			
FOB, US$, vendedor				202,00	248,00	245,00	139,00	
a) impostos s/FOB	52,20	52,20	52,20	52,20	52,20			
b) Gastos nos portos	5,90	5,90	5,90	5,90	5,90	5,90	5,90	5,90
c) Outros gastos s/FAZ	7,10	7,10	7,10	7,10	7,10	7,10	7,10	7,10
Gastos totais	65,20	65,20	65,20	65,20	65,20	13,00	13,00	13,00
FAS teórico em US$	161,80			131,80	180,30	232,01	126,01	

ARGENTINA

BOLSA DE CEREAIS DE BUENOS AIRES

Pouco interesse nesta segunda-feira

Os moinhos, principais compradores do mercado físico da Bolsa de Cereais de Buenos Aires, mostraram pouco interesse em participar do pregão nesta segunda-feira. Por este motivo o número de praças e de produtos negociados foi menor, embora os preços tenham permanecido inalterados em alguns meses cotados.

BOLSA DE COMÉRCIO DE ROSÁRIO

Exportadores não se mexem, apesar da abertura das licenças

Apesar da liberação de 3 milhões de toneladas para exportação da safra 2010/11 feita na última sexta-feira, os exportadores continuam apáticos no mercado futuro da Bolsa de Comércio de Rosário. Continuam oferecendo US$ 130/tonelada FAS para entrega em dez/10 ou jan/11 em San Martín ou Timbúes e US$ 128 em San Lorenzo, mas não se conhecem negócios fechados. Os moinhos de Rosário ofereceram $ 623, contra $ 622 do dia anterior e da semana anterior e $ 610 na mesma semana do ano passado, por trigo com 26% de glúten, ph76 e descarga imediata.

No mercado FOB a cotação oficial continua US$ 227/tonelada para os embarques spot. Não há mais compradores e vendedores para a safra atual, somente para dezembro: compradores a US$

192,00 e vendedores a US$ 202/tonelada no Up River e vendedores a US$ 248 em Puerto Sur e compradores a US$ 243/tonelada.

MERCADO A TERMO DE BUENOS AIRES

Movimento fraco nesta segunda-feira

Somente 2.100 toneladas foram negociadas no mercado futuro de Buenos Aires nesta segunda-feira. Foram 400 toneladas para junho, 1.300 toneladas para julho, 300 toneladas para outubro/-10 e 100 toneladas para janeiro/11, o que mostra o pouco interesse em coberturas neste início de semana.

URUGUAI

CAMARA MERCANTIL DE PRODUTOS DO URUGUAI - TRIGO

INDÚSTRIA:2009/10, Tipo2, Granel Posto Moinho	04/jun/10	28/mai/10	Pagto
Ph 78, com aptidão panificadora - US$/ton	195	195	30 dias
Ph 76, com aptidão panificadora - US$/ton	170/180	170/180	30 dias
Abaixo de Ph 76, a combinar - US$/ton		Nominal	
EXPORTAÇÃO:2009/10, Granel, Posto Nueva Palmira	04/jun/10	28/mai/10	Pagto
Ph 78, FN 280, P12 - US$/ton	Nominal	Nominal	
Ph 76, FN 280, P11,5 - US$/ton		175	
Ph 72 - US$/ton	Nominal	Nominal	
Farelo de Trigo - US$/ton	100/110	100/110	15/20 dias
Pellets de Farelo, posto estabelecim. US$/ton	110	110	15 dias

Cotações inalteradas para o trigo uruguaio

Os vendedores continuaram pedindo US$ 245/tonelada para trigo com ph 78 em Nueva Palmira, sem compradores, nesta segunda-feira. Para o trigo destinado à ração animal, os vendedores continuaram pedindo US$ 139/tonelada, sem compradores.

3. TRIGOS DE FORA DO MERCOSUL

TRIGO AMERICANO - TENDÊNCIAS DAS COTAÇÕES

	jun/10	jul/10	ago/10	set/10	out/10	nov/10	dez/10
Bolsa de Chicago - brando - US$/bushel	0,00	433,00	0,00	450,00	0,00	480,00	480,00
Prêmio s/trigo brando - US$/bushel	60,00	55,00	55,00	55,00	60,00	60,00	0,00
Fob Golfo do México trigo brando - US$/tor	181,15	179,32	185,56	185,56	22,05	198,43	0,00
Bolsa de Kansas - duro - US$/bushel	0,00	462,00	0,00	474,00	0,00	491,25	491,25
Prêmio s/trigo duro - US$/bushel	45,00	50,00	45,00	50,00	0,00	0,00	0,00
Fob Golfo do México trigo duro - US$/ton	186,30	188,14	190,71	192,55	0,00	0,00	0,00

ESTADOS UNIDOS

PREÇOS DE EXPORTAÇÃO

Trigo brando continua com cotação superior ao duro no Golfo,uma anomalia

O trigo duro que chega de trem a Nova Orleans destinado à exportação continua, pela terceira semana consecutiva, sem prêmio, o que mostra o pouco interesse pelo produto. Já os prêmios do trigo brando fecharam o dia com prêmios de 45 para junho e julho e 40 para agosto. No mercado FOB os prêmios do trigo duro estão a 45 para junho e agosto e a 50 para julho e setembro. Os prêmios do trigo estão superiores, cotados a 60 para os embarques em junho, outubro e novembro e a 55 para os embarques de julho, agosto e setembro.

BOLSA DE CHICAGO – Trigo Brando

Sétima baixa consecutiva: mais 3,5 cents/bushel

Pela sétima vez consecutiva as cotações do trigo brando fecham em queda no mercado futuro da Bolsa de Chicago. Notícias do lado fundamental, de grandes safras ou estoques de trigo pelo mundo, fizeram pressão sobre os preços. O governo argentino anunciou que sua safra deverá ser de 11 milhões de toneladas ou mais, contra uma produção de 9 milhões no ano anterior; o governo da Índia informou que seus estoques de trigo são de 35,2 milhões de toneladas, quando sua intenção era de que fossem de apenas 4 milhões; a província canadense de Saskatchevan informou que se a previsão do clima continuar seco o plantio de trigo de primavera deverá atingir 59-%, contra a média de 87% dos últimos 5 anos; nos EUA as previsões são de chuvas pesadas sobre as áreas de trigo de primavera. As inspeções para exportações indicaram um volume menor; apenas 0,7% dos objetivos do USDA,contra a média de 2,4% dos últimos 5 anos para o período;a Rússia informou que as suas exportações nos primeiros 4 meses de 2010 foram 27% maiores do que o mesmo período do ano anterior.

BOLSA DE KANSAS – Trigo Duro

Futuros do trigo duro caem 3 cents/bushel

As cotações do mercado futuro do trigo duro na Bolsa de Kansas estiveram sob pressão com a aproximação da colheita,segundo os traders locais. Expectativa de chuvas pesas que podem atrasar a colheita deu algum suporte aos preços, mas não foram capazes de sustentá-los, diante de uma intensa atividade intra-marketing. Assim mesmo, o volume de negócios foi muito bom, cerca de 21.892 contratos.

EUROPA

TRIGO EUROPEU - NYSE LIFFE

Londres - Trigo para Ração	jul/10	nov/10	jan/11	mar/11	mai/11	jul/11	nov/11	jan/12
Cotação de Fechamento - Libra/Contrato	97,00	101,25	103,90	106,75	110,00	114,00	109,25	112,30
Variação Diária - Libra/Contrato	-3,50	-0,85	-1,10	-1,75	0,30	0,30	-1,85	-1,85
Volume total de Contratos do dia	55	357	0	0	131	0	10	0
Contratos em Aberto no dia	640	8.235	0	0	833	0	858	0
Paris - Trigo Industrializável	ago/10	nov/10	jan/11	mar/11	mai/11	ago/11	nov/11	jan/12
Cotação de Fechamento - Euro/Contrato	133,25	139,25	141,50	143,50	145,50	140,00	149,75	150,25
Variação Diária - Euro/Contrato	1,25	-0,25	-0,25	-0,25	-0,25	0,00	-0,75	-0,75
Volume total de Contratos no dia	0	2.076	229	175	106	0	33	0
Contratos em Aberto do dia	0	76.479	9.567	5.485	4.040	0	1.537	0

NOTAS: 1) LONDRES: Contratos 100 tons de trigo europeu, pH 72,5, umidade 15%;
2) PARIS: Contratos de 50 tons de trigo europeu, pH 76, cf. Incograin 23 Ad 2

TRIGO INDUSTRIALIZÁVEL: baixa de 0,18% em Paris, nesta segunda-feira

A cotação do trigo industrializável na LIFFE de Paris nesta segunda-feira foi de 139,5 euros,com baixa de 0,25 euros ou 0,18% para as entregas do mês de novembro/10. Foram negociados 2.076 contratos, de um total de 2.619 realizados nesta segunda-feira.

TRIGO PARA RAÇÃO ANIMAL: baixa de 0,83% em Londres

O trigo para ração animal foi cotado a 101,25 libras esterlinas nesta segunda feira na LIFFE de Londres, para as entregas em novembro/10. Foram negociados 357 contratos, de um total de 554 contratos efetivados nesta segunda-feira.

CENÁRIO INTERNACIONAL

Blangladesh é o único comprador oficial de trigo no mercado

Bangladesh está licitando 100 mil toneladas de trigo para aumentar os seus estoques de emergência.

Índia anuncia estoques de 35,2 milhões de toneladas de trigo

O governo da Índia anunciou nesta segunda-feira que os estoques de trigo em 01 de junho último eram de 35,2 milhões de toneladas de trigo. A meta do governo era de apenas 4 milhões.

TRIGO NACIONAL - Tendência das Cotações

	07/06/10	04/06/10		31/05/10		07/05/10	
I - TRIGO-GRÃO, 60kg, produtor	Atual	Anterior	Var %	1 Sem	Var %	1 Mês	Var %
PR - Cascavel	0,00	0,00	0,00	0,00	0,00	0,00	0,00
Londrina	23,74	23,74	0,00	23,74	0,00	0,00	0,00
Maringá	0,00	0,00	0,00	0,00	0,00	0,00	0,00
Campo Mourão	0,00	0,00	0,00	0,00	0,00	0,00	0,00
Irati	23,35	23,35	0,00	23,35	0,00	22,73	2,73
Ponta Grossa	1,86	21,86	-91,49	21,86	-91,49	22,72	-91,81
RS - Carazinho	0,00	0,00	0,00	0,00	0,00	0,00	0,00
Ijuí	0,00	0,00	0,00	0,00	0,00	0,00	0,00
Bagé	22,00	22,00	0,00	22,00	0,00	22,00	0,00
Cachoeira do Sul	20,50	20,50	0,00	20,50	0,00	20,50	0,00
Cruz Alta	22,00	22,00	0,00	22,00	0,00	22,00	0,00
II - TRIGO-GRÃO, R$/ton, lote	Atual	Anterior	Var %	1 Sem	Var %	1 Mês	Var %
PR - Cascavel, duro pH 78	430,00	430,00	0,00	430,00	0,00	410,00	4,88
Maringá,	430,00	430,00	0,00	430,00	0,00	410,00	4,88
Apucarana,	430,00	430,00	0,00	430,00	0,00	420,00	2,38
Curitiba,	440,00	440,00	0,00	440,00	0,00	420,00	4,76
Ponta Grossa,	430,00	430,00	0,00	430,00	0,00	410,00	4,88
RS - Carazinho, brando pH 78	391,90	391,90	0,00	381,09	2,84	375,15	4,46
Porto Alegre,	391,90	391,90	0,00	381,09	2,84	375,15	4,46
Santa Rosa,	400,00	400,00	0,00	400,00	0,00	390,00	2,56

TRIGO IMPORTADO

1. BRASIL, referencial, mercado	Atual	Anterior	%	1 Sem	%	1 Mês	%
Trigo pão, US$/ton, lote	234,29	236,69	-1,01	237,71	-1,44	226,90	3,26
Trigo brando, US$/ton, lote	208,68	210,81	-1,01	205,88	1,36	202,67	2,96

2. TRIGOS IMPORTADOS	Canadá	EUA-b	EUA-d	França-b	França-d	Rússia	Argent	Uruguai	Parag
a. Cotação FOB, US$/ton (1)	210,52	181,15	186,30	165,41	227,93	173,00	250,00	220,00	240,00
b. Frete até Brasil Sul-Sudeste-US$/ton	50,00	42,00	42,00	38,00	38,00	48,00	31,00	22,00	10,00
c. TOTAL CIF Porto Brasileiro-US$/ton	260,52	223,15	228,30	203,41	265,93	221,00	281,00	242,00	250,00
d. Imposto de Importação-10% s/CIF	26,05	22,32	22,83	20,34	26,59	22,10			
e. Taxa da Marinha Mercante-25%s/frete	12,50	10,50	10,50	9,50	9,50	12,00			
f. TOTAL CUSTO US$/CIF Sul/Sudeste	299,07	255,97	261,63	233,25	302,02	255,10	281,00	242,00	250,00
g. TOTAL CUSTO R$/CIF, ton	561,65	480,71	491,34	438,05	567,20	479,08	527,72	454,48	469,50
h. Descarga (US$ 18,00/ton)	33,80	33,80	33,80	33,80	33,80	33,80	33,80	33,80	33,80
i. Frete interno 100 km, R$/ton	11,00	11,00	11,00	11,00	11,00	11,00	11,00	11,00	0
j. Preço Final São Paulo,Capital, R$/ton	606,46	525,52	536,14	482,85	612,00	523,89	572,52	499,28	469,50
3. MARGENS DE IMPORTAÇÃO	Canadá	EUA-b	EUA-d	França-b	França-d	Rússia	Argent	Uruguai	Parag
a. Trigo duro/brando, Brasil, PR, ton	430,00	391,90	430,00	391,90	430,00	391,90	430,00	430,00	430,00
b. Frete até São Paulo, ton	50,00	50,00	50,00	50,00	50,00	50,00	50,00	50,00	50,00
c. Total CIF São Paulo, R$/ton	480,00	441,90	480,00	441,90	480,00	441,90	480,00	480,00	480,00
d. % do trigo importado/trigo Br.	-20,85	-15,91	-10,47	-8,48	-21,57	-15,65	-16,16	-3,86	2,24

NOTA: (1) Canadá, Saint-Lawrence; EUA, New Orleans; França, La Pallice; Rússia, Novorossiysk; Argentina, Bahia Blanca; Uruguai, Nueva Palmira; Paraguai, Minga-Guazu (por caminhão a Curitiba).

NOTAS: Preços referenciais CIF, atualizados pela taxa de câmbio do dia
(1) Com TEC e TRMM. (2) TEC e TRMM isentas. (3) % Trigo nacional sobre importados

FARINHAS DE TRIGO

1-INDÚSTRIA, R$/50kg, SP, 35 d	Atual	Anterior	%	1 Sem	%	1 Mês	%
a) Comum-1,1% c, W250	30,00	30,00	0,00	30,00	0,00	30,00	0,00
b) Inteira- 0,65% c, W280	37,00	37,00	0,00	37,00	0,00	37,00	0,00
c) Panificação-0,70% c, W300	47,00	47,00	0,00	47,00	0,00	47,00	0,00
d) Especial- 0,53% c, W350	41,50	41,50	0,00	41,50	0,00	41,50	0,00
e) Massa Fresca-0,45%, W400	52,00	52,00	0,00	52,00	0,00	52,00	0,00
f) Argentina 000	44,00	44,00	0,00	44,00	0,00	44,00	0,00
g) Argentina 0000	54,00	54,00	0,00	54,00	0,00	54,00	0,00
h) Pré Mistura Longa	24,00	24,00	0,00	24,00	0,00	24,00	0,00
i) Pré Mistura Curta	22,00	22,00	0,00	22,00	0,00	22,00	0,00
h) Farelo de trigo, FOB, ton	300,00	300,00	0,00	300,00	0,00	300,00	0,00
2. DISTRIBUIDOR, farinha especial, Curitiba	Atual	Anterior	%	SP	BH	RJ	PA
a) para padaria/confeitaria							
50 kg, ensacada	50,33	47,80	5,29	57,00		59,00	
25 kg, ensacada	25,80	24,50	5,31	46,00		47,32	
5 kg, fardos de 5 unid.	33,75	31,00	8,87	30,00		45,00	
1 kg, fardos de 10 unid.	14,00	13,90	0,72			26,24	
b) para pizza, 5k, fardo c/ 5	27,90	27,00	3,33	24,00		45,00	
3. SUPERMERCADO, farinha, consumidor final, Curitiba, unidade				SP	BH	RJ	PA
Especial 1 kg - Superm. A	0,88	1,10	-20,00	3,63	2,48	1,75	1,38
Especial 1 kg - Superm. B	1,59	1,59	0,00	1,92	2,10	1,75	1,18
Especial 1 kg - Superm. + Barato	0,88	0,97	-9,28	1,81	1,39	1,59	1,04

INDICADORES FINANCEIROS

	07/06/10	04/06/10	31/05/10	07/05/10	08/03/10	08/12/09	07/06/09
1. TAXAS DE CÂMBIO	Atual	Anterior	1 Sem	1 Mês	3 Meses	6 Meses	1 Ano
R$/US$	1,8780	1,8590	1,8210	1,8510	1,7880	1,7590	1,9609
R$/Euro	2,4460	2,2365	2,2321	2,3461	2,4404	2,5925	2,7404
US$/Euro	1,3024	1,2031	1,2258	1,2675	1,3630	1,4700	1,4165
R$/Peso Argentino	0,4794	0,4763	0,4653	0,4720	0,4647	0,4644	0,5158
Peso Argentino/R$	2,0859	2,0995	2,1492	2,1186	2,1570	2,1610	1,9386
Peso Argentino/US$	3,9174	3,9030	3,9136	3,9216	3,8580	3,7877	3,8015
2. ÍNDICES							
Poupança-%	0,0000	0,5879	0,5513	0,5214	0,5000	0,5216	0,6391
TR-%	0,081	0,084	0,050	0,076	0,005	0,005	0,0500
CDI-%	9,38	9,39	9,37	9,38	8,63	8,63	0,00
SELIC-%	9,50	9,50	9,50	9,50	8,75	8,75	9,26
IPCA-%	0,57	0,57	0,57	0,57	0,78	0,28	0,36
IBOVESPA, pontos	61.182	61.675	63.046	62.870	68.575	67.728	53.341
3. OUTRAS COMMODITIES							
Ouro	1.238,95	1.220,65	1.220,50	1.208,75	1.123,60	1.130,40	957,30
Petróleo	71,09	71,58	74,44	76,38	79,29	75,17	67,97

GRÁFICOS DEMONSTRATIVOS

TRIGO IMPORTADO X TRIGO NACIONAL (Brando)

R$/ton Preço Final CIF São Paulo

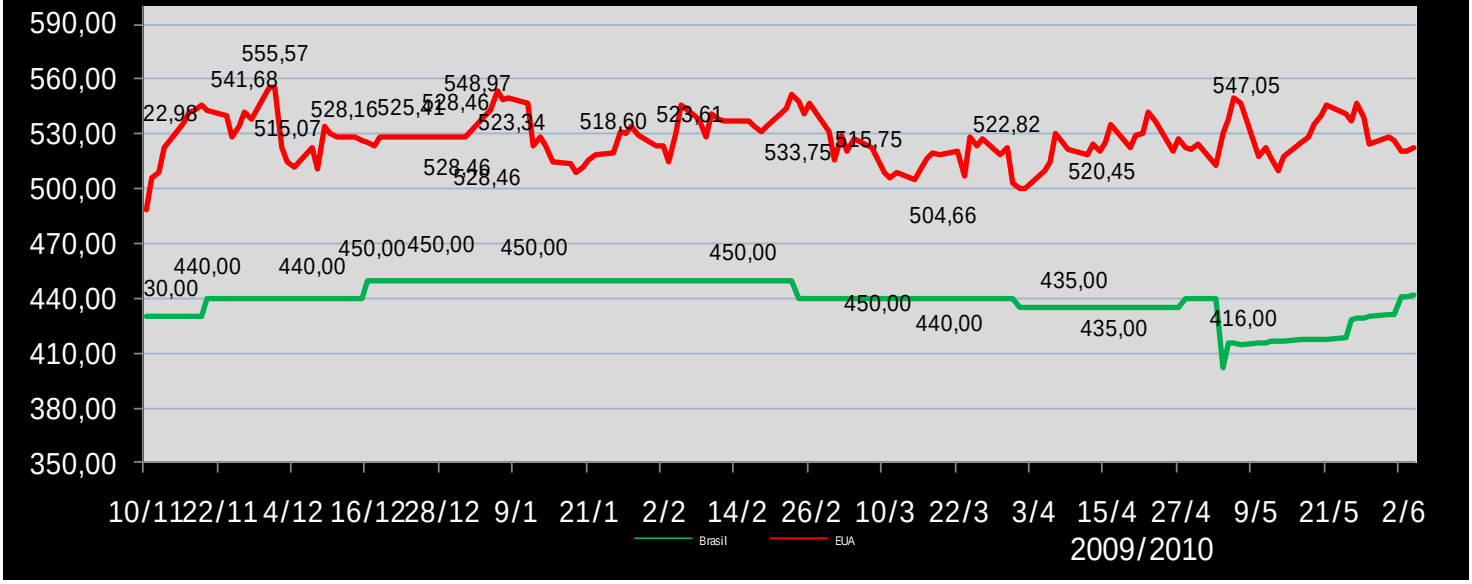

TRIGO IMPORTADO X TRIGO NACIONAL (Duro)

R$/ton Preço Final CIF São Paulo

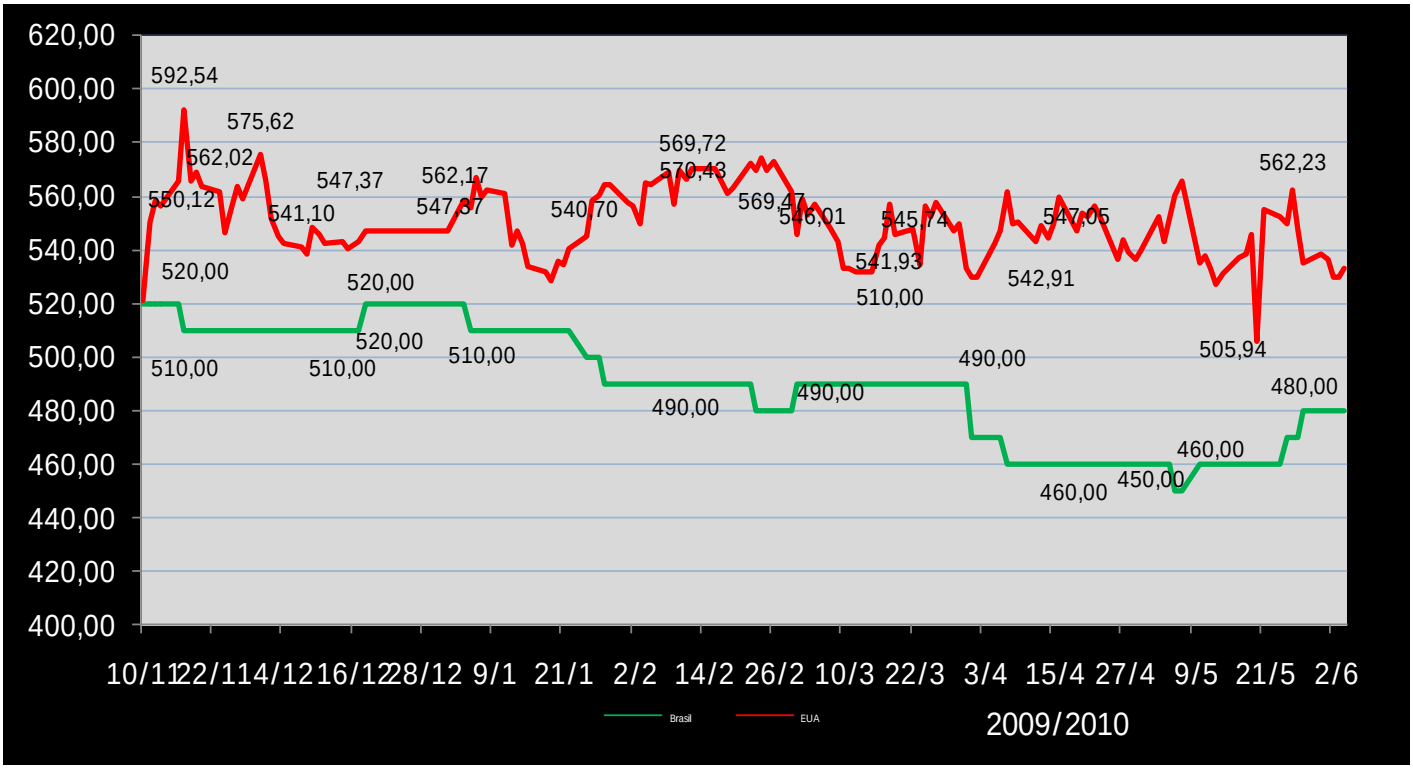

TRIGO IMPORTADO X TRIGO NACIONAL

(Duro)

R$/ton Preço Final CIF São Paulo

TRIGO IMPORTADO X TRIGO NACIONAL

(Brando)

R$/ton Preço Final CIF São Paulo

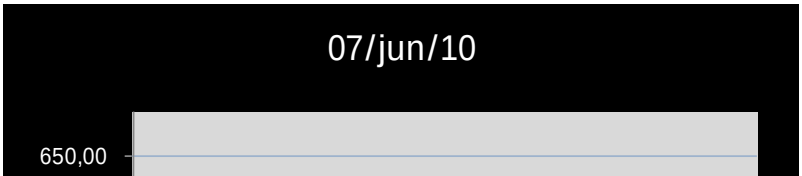

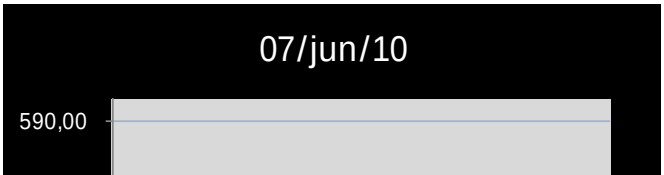

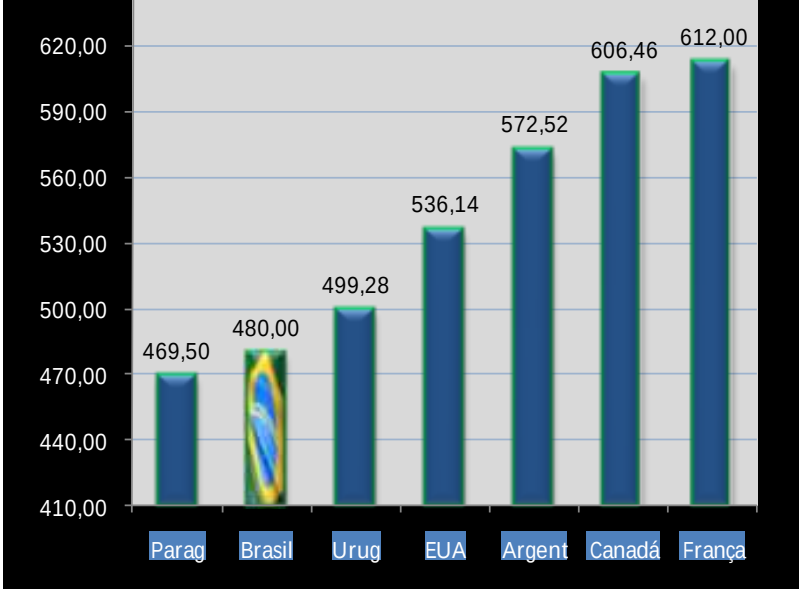

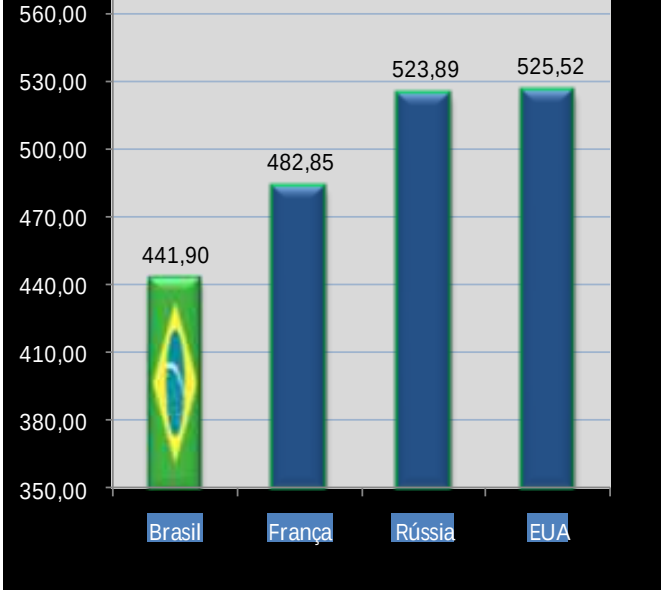

TRIGO BRASILEIRO X TRIGO IMPORTADO
(Duro)
%

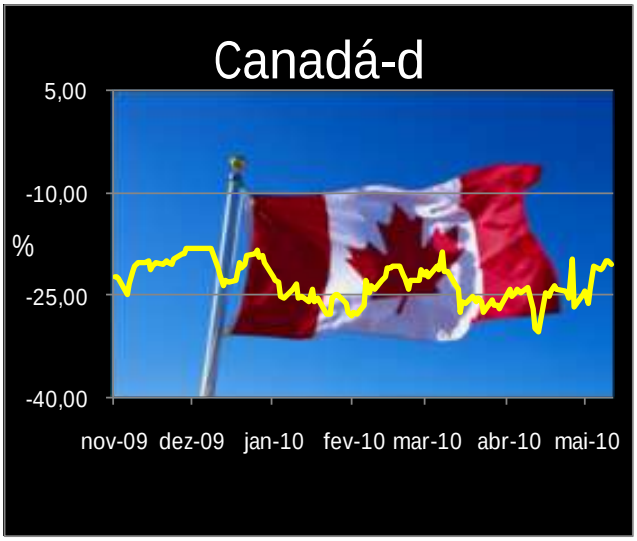

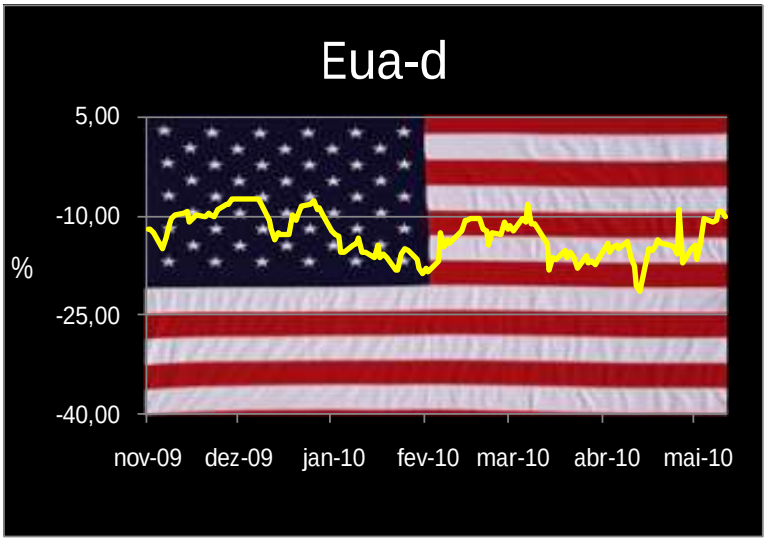

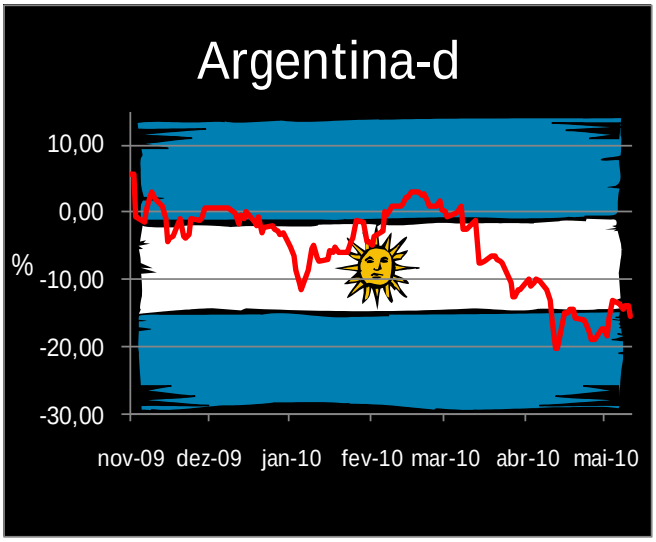



FARINHAS DE TRIGO
INDÚSTRIA, R$/50kg, SP, 35 d

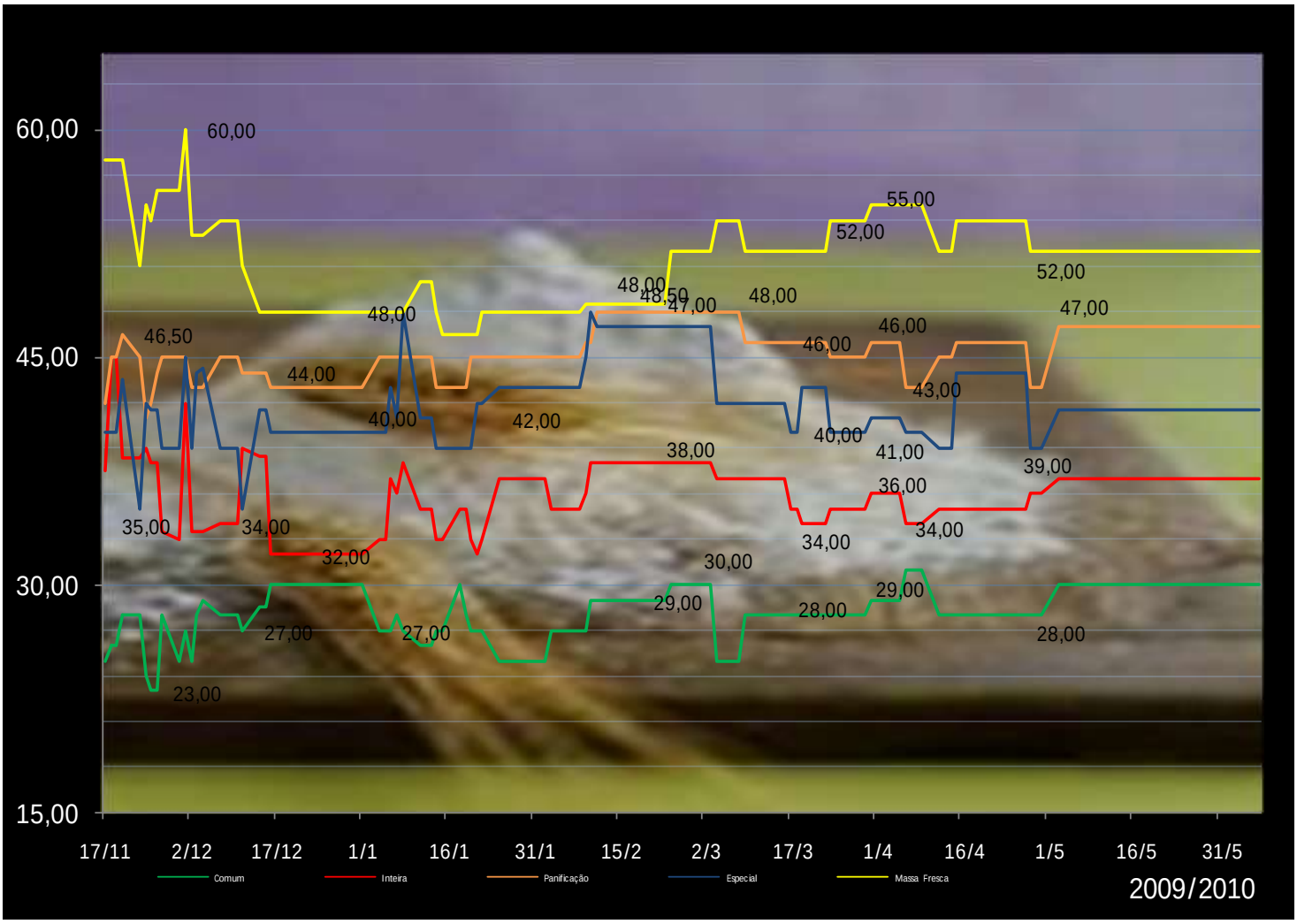

Cotação Histórica

Dolar Americano e Peso Argentino frente ao Real

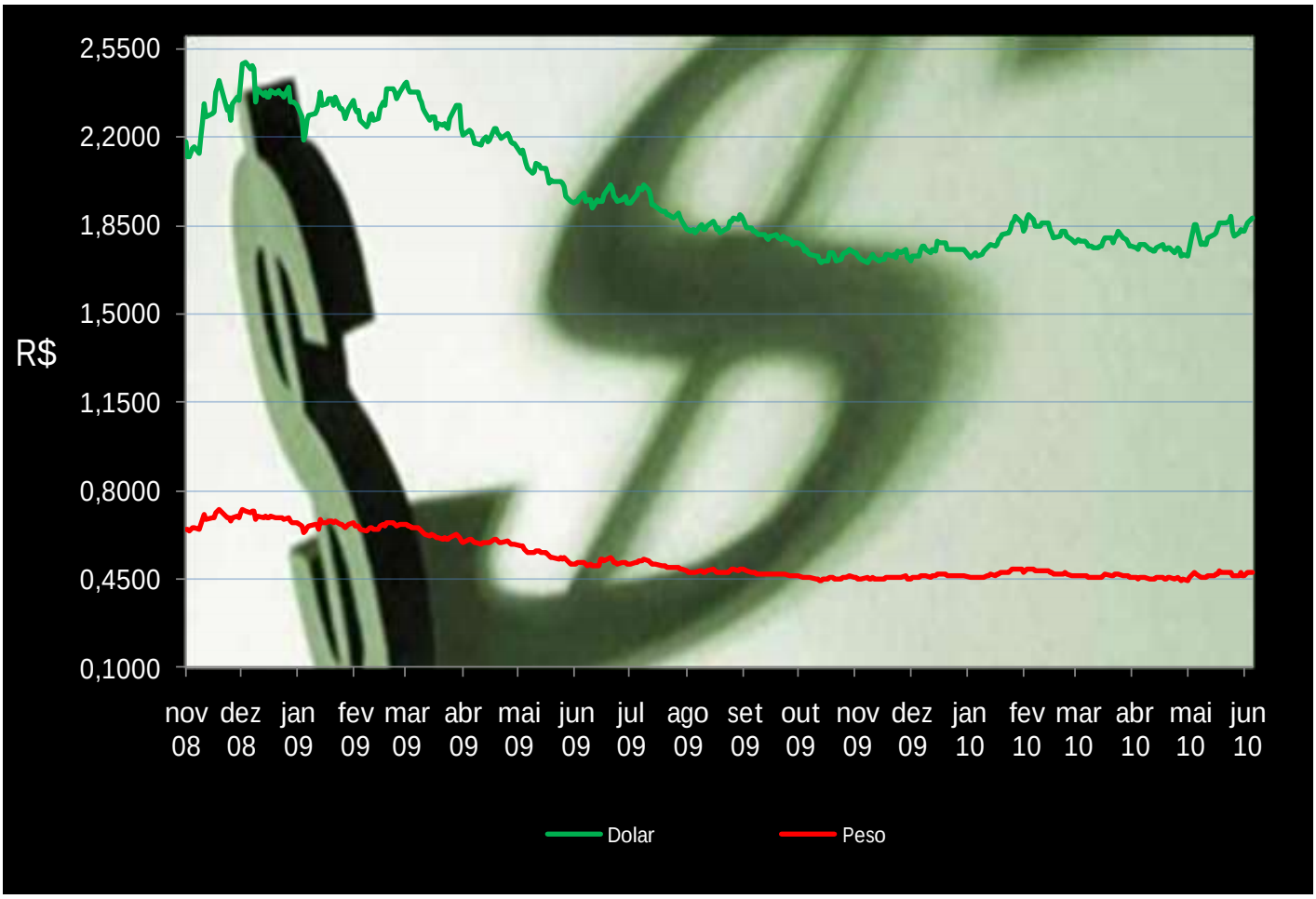

Esta é uma publicação sob a responsabilidade da FÊNIX Consultoria Agropecuária,

uma divisão da empresa
VERO LETTERA COMUNICAÇÃO SC LTDA.
Para qualquer contato com a nossa empresa,
envie um e-mail para
atendimento@fecorporativa.com.br

Informações de Qualidade

As informações aqui divulgadas foram obtidas junto a fontes consideradas fidedignas. Contudo, nenhuma responsabilidade poderemos assumir por elas, nem pelo uso que delas se fizer em qualquer tipo de negócio.